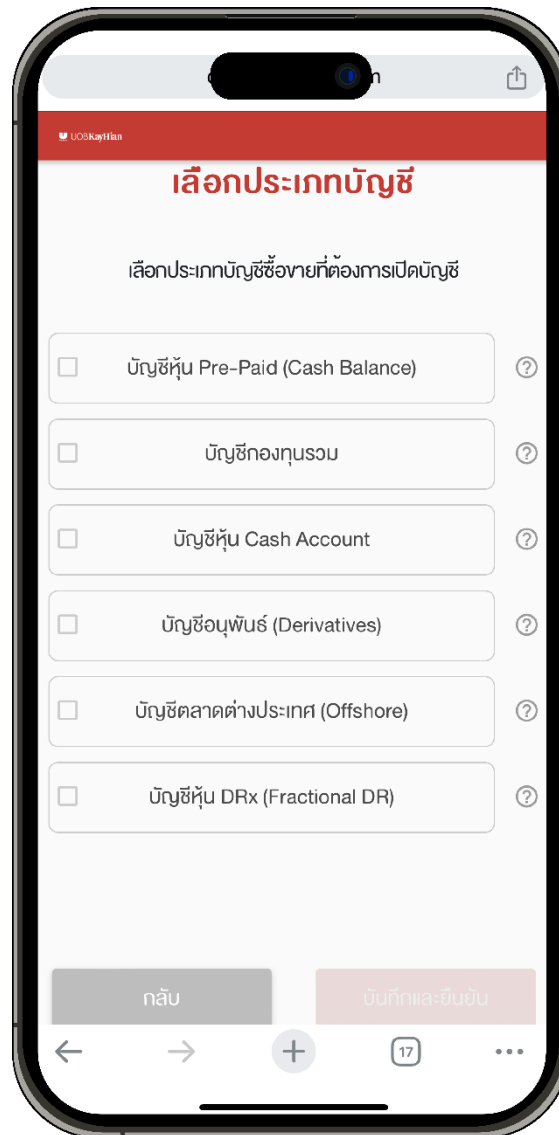


1

เข้าระบบเปิดบัญชีออนไลน์



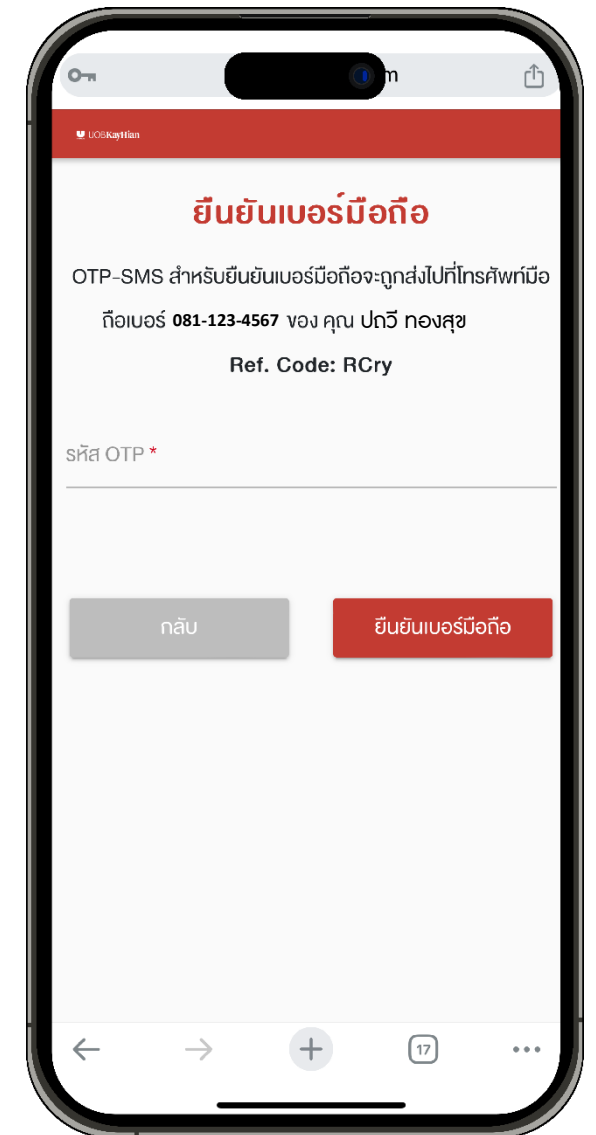
2

เลือกประเภทเปิดบัญชี



3

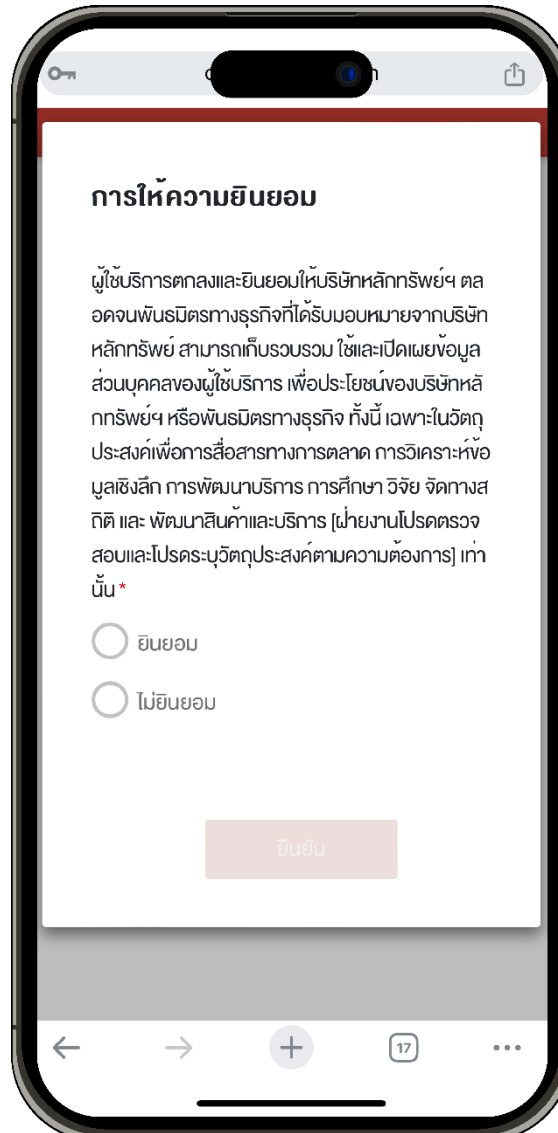
กรอก ข้อมูลส่วนบุคคล



4

กรอก OTP เพื่อยืนยัน

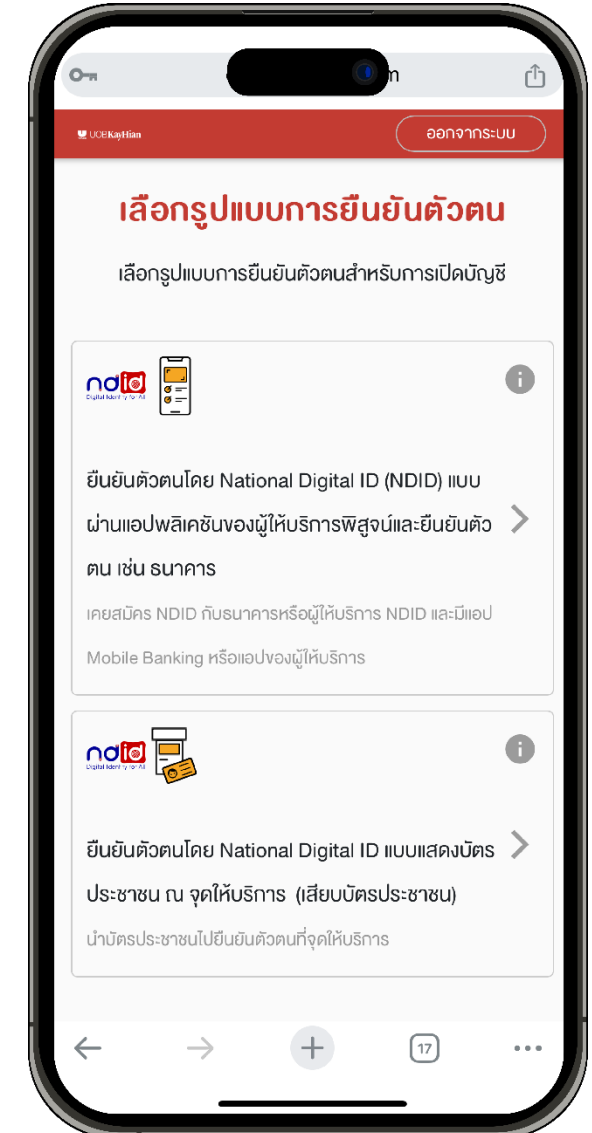
ข้อมูลความคุ้มครอง
ส่วนบุคคล PDPA



กด “ยินยอม” หรือ
“ไม่ยินยอม” เปิดเผยข้อมูล
PDPA



กำหนด รหัสยืนยันตัวตน
สำหรับการเปิดบัญชี



กรณีเลือกรูปแบบการยืนยันตัวตน
ผ่านธนาคาร

9

ตรวจสอบคุณสมบัติ
ความเป็น/ไม่เป็นบุคคลอเมริกัน

10

แจ้งสถานะที่อยู่ทางภาษี

11

ข้อมูลประจำตัวผู้เสียภาษี

12

กรอก ข้อมูลส่วนตัว

13

กรอก ข้อมูลการติดต่อ

14

กรอก ข้อมูลทางการเงิน

15

กรอก ข้อมูลอื่นๆ
(ผู้รับผลประโยชน์ ผู้ดูแลบัญชี
และ ผู้ติดต่อฉุกเฉิน)

16

กรอก ข้อมูลการลงทุน

บริการมาตรฐาน

บัญชีธนาคารสำหรับรับเงินค่าขายหลักทรัพย์
ดอกเบี้ย เงินปันผล

บัญชีที่ 1 บัญชีหลัก

ธนาคาร *

-- เลือกธนาคาร --

สาขา * (หากไม่พบสาขาที่ต้องการ กรุณาเลือก "สาขาอื่นๆ")

เลขที่บัญชี *

ชื่อบัญชี *

บุชจรินทร์ กรองแก้ว

เพิ่มบัญชีธนาคาร

17

กรอก ข้อมูลธนาคาร

แบบประเมินความเสี่ยง

1. ปัจจุบันท่านอายุ *

ตั้งแต่ 60 ปีขึ้นไป

45 - 59 ปี

☒ 35 - 44 ปี

น้อยกว่า 35 ปี

2. ปัจจุบันท่านมีการะทางการเงินและค่าใช้จ่ายประจำ เช่น
ค่าผ่อนบ้าน รถ ค่าใช้จ่ายส่วนตัว และค่าเลี้ยงดูครอบครัว
เป็นสัดส่วนเท่าใด *

18

แบบประเมินความเสี่ยง

ผลลัพธ์แบบประเมินความเสี่ยง

คะแนนของคุณ
คือ 31 คะแนน

แสดงว่าท่านเป็นนักลงทุนประเภท :

ยอมรับความเสี่ยงได้สูง

ระดับความเสี่ยงกองทุนที่คุณลงทุนได้:

1 2 3 4 5 6 7 8

ความเสี่ยงต่ำ ความเสี่ยงปานกลางค่อนข้างต่ำ ความเสี่ยงปานกลางค่อนข้างสูง ความเสี่ยงสูง ความเสี่ยงสูงมาก

[ประเภทตราสารที่สามารถลงทุนได้](#)

19

แสดงผล
แบบประเมินความเสี่ยง

แบบประเมินความรู้ความสามารถในการลงทุน

ท่านจบปริญญาในสาขาทางการเงินหรือสาขาที่เกี่ยวข้อง หรือได้รับคุณวุฒิทางการเงิน *

☐ ใช่ ☐ ไม่ใช่

ท่านเคยมีประสบการณ์ทำงานเกี่ยวกับผลิตภัณฑ์ในตลาดทุน เป็นระยะเวลา 3 ปีติดต่อกันในช่วงระยะเวลา 10 ปีที่ผ่านมา *

☐ ใช่ ☐ ไม่ใช่

ท่านเคยมีประสบการณ์การลงทุนในผลิตภัณฑ์ที่มีความเสี่ยงสูงหรือมีความซับซ้อนเป็นระยะเวลา 3 ปีติดต่อกันในช่วงระยะเวลา 10 ปีที่ผ่านมา *

☐ ใช่ ☐ ไม่ใช่

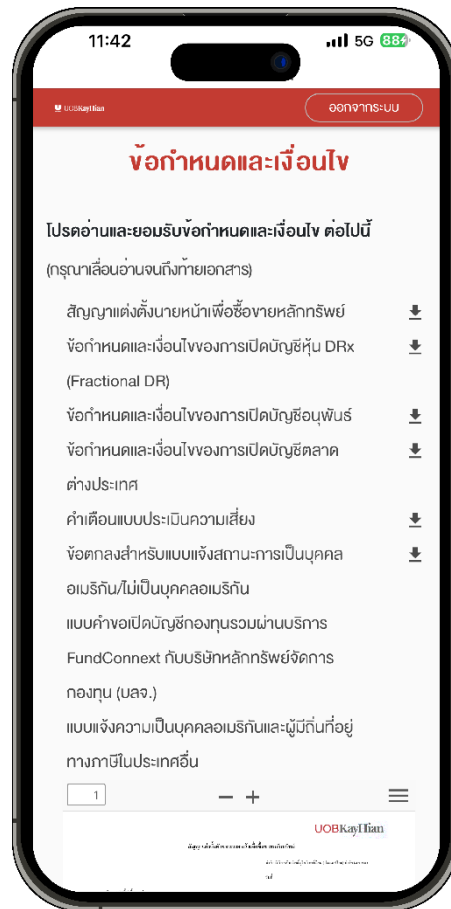
20

แบบประเมินความรู้
ความสามารถในการลงทุน



21

ทำความเข้าใจความเสี่ยงผ่าน VDO และเอกสารข้อมูลความเสี่ยง (เฉพาะเปิด TFEX เท่านั้น)



22

อ่าน และ ยอมรับ ข้อกำหนดและเงื่อนไข



23

ถ่ายภาพ/อัปโหลด เอกสารประกอบ



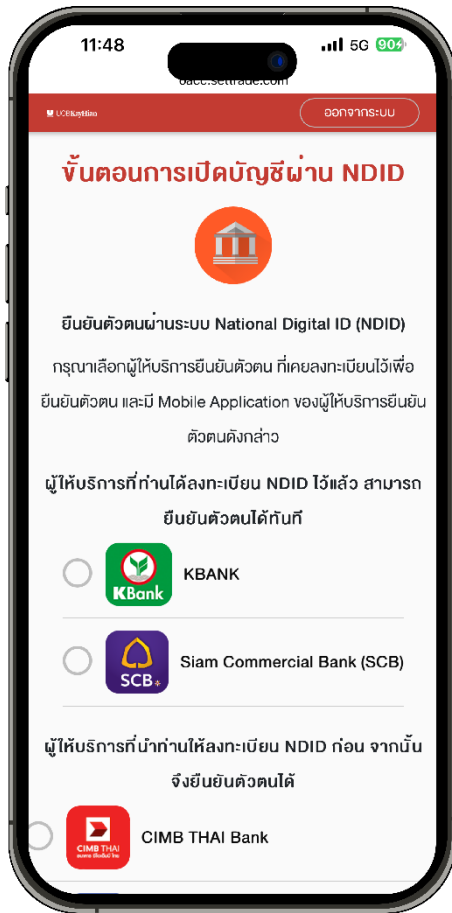
24

กรอก รหัสเพื่อยืนยัน ขอเปิดบัญชี



25

กด "ยอมรับ" เงื่อนไขและข้อตกลง NDID




26

เลือกผู้ให้บริการ
ยืนยันตัวตน NDID



27

กด
"ใช้สถานะล่าสุด Application"



28

ทำการยืนยันตัวตน
ผ่าน Mobile App ตามช่องทางที่เลือก



29

หลังจากยืนยันตัวตน NDID สำเร็จ
กลับมากด "ใช้สถานะล่าสุด
Application" อีกครั้ง



30

จะพบสถานะทำการสำเร็จ
รอการพิจารณา
เปิดบัญชีจากทางบริษัท